

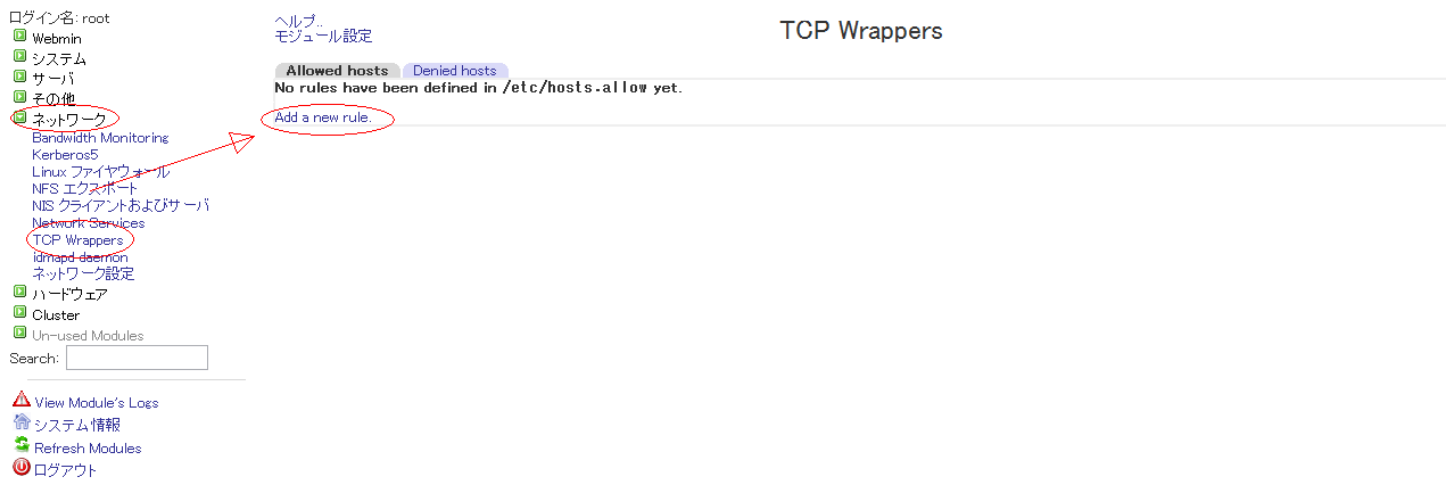
FTP: 特定ネットワーク以外を拒否する設定

TCP Wrapper を使用したアクセス制限の方法をご案内いたします。

本項は、210.143.96.72 からのみ FTP アクセスが可能となる設定です。

1. [ネットワーク] [TCP Wrappers] と進み、右側より [Allowed hosts] が選択されているのを確認し、

[Add a new rule.] をクリックします



2. 許可となるルール設定を追加しまして、[作成] をクリックいたします

モジュール インデックス
ヘルプ..

Create Allow Rule

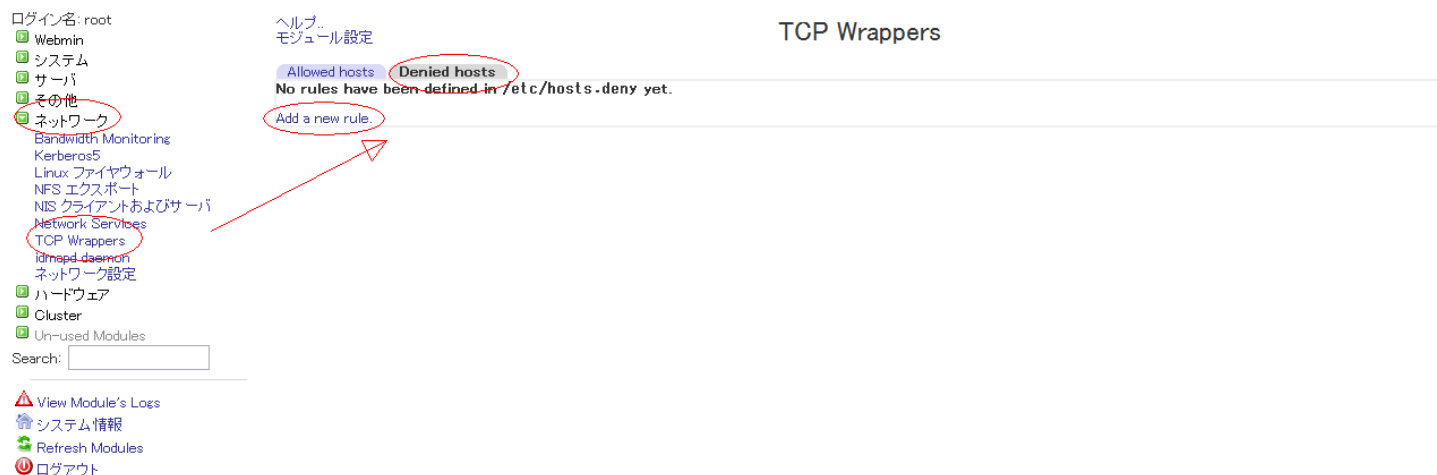
Services : vsftpd (デーモンの名前を記述します)

FTP: 特定ネットワーク以外を拒否する設定

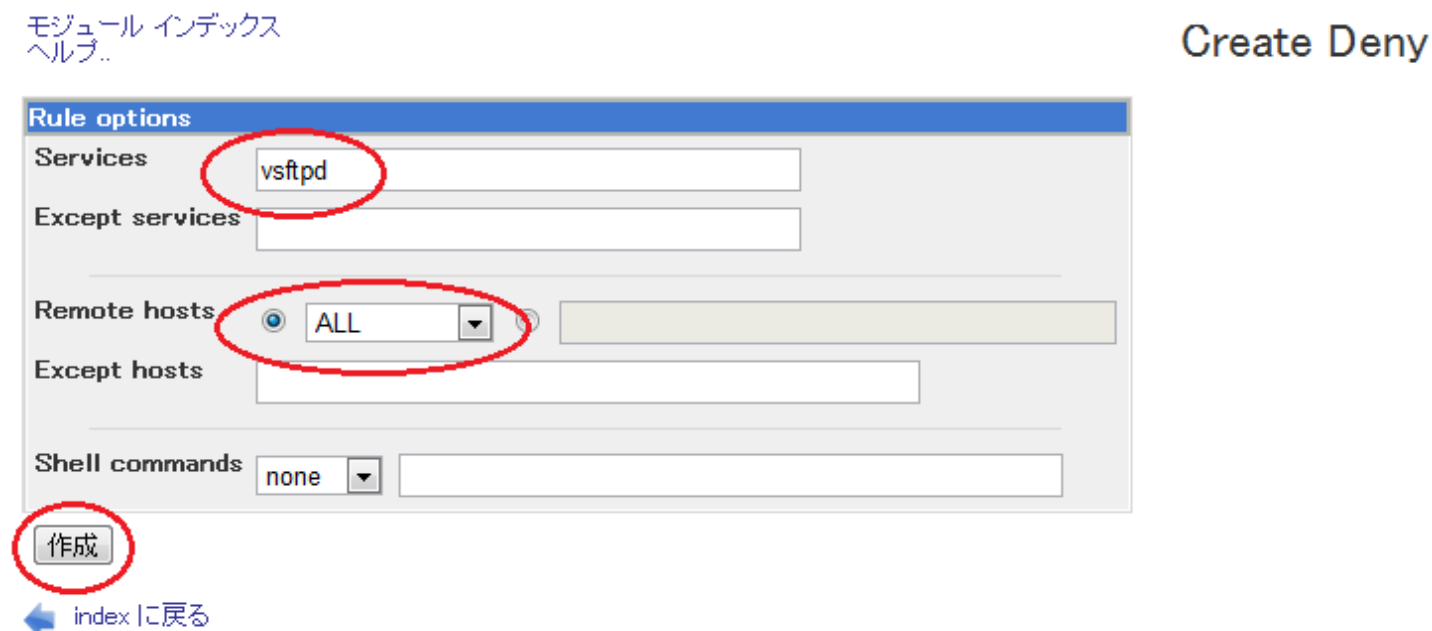
Remote hosts : 210.143.96.72 (許可とするネットワークを指定します)

3. 次に拒否の設定を追加します

[ネットワーク] [TCP Wrappers] [Denied hosts] と進み、[Add a new rule.] をクリックします



4. 拒否するルールを設定を追加しまして、[作成] クリックします



Services : vsftpd (デーモンの名前を記載します)

Remote hosts : 全てのネットワークを指定しますので、ALL を選択します

FTP: 特定ネットワーク以外を拒否する設定

以上にて 210.143.96.72 以外のネットワークからは、FTP での接続が不可能となります。

一意的なソリューション ID: #1075

製作者: Prox System design

最終更新: 2015-06-02 09:20